Microsoft Excel 2003

Exercícios

Professor: Edwar Saliba Júnior

AULA DE APLICAÇÃO

Atividade Individual #1

Criar uma planilha eletrônica contendo 3 colunas.
A primeira coluna deve conter a nota da sua primeira prova, a segunda coluna deve conter a nota da sua segunda prova e a terceira coluna deve conter uma função que faça a soma das duas colunas anteriores.
O número de linhas da planilha deve ser igual ao numero de disciplinas ao qual você deseja armazenar as notas.
Salve a planilha e entregue ao professor para que ele acompanhe seu aprendizado.

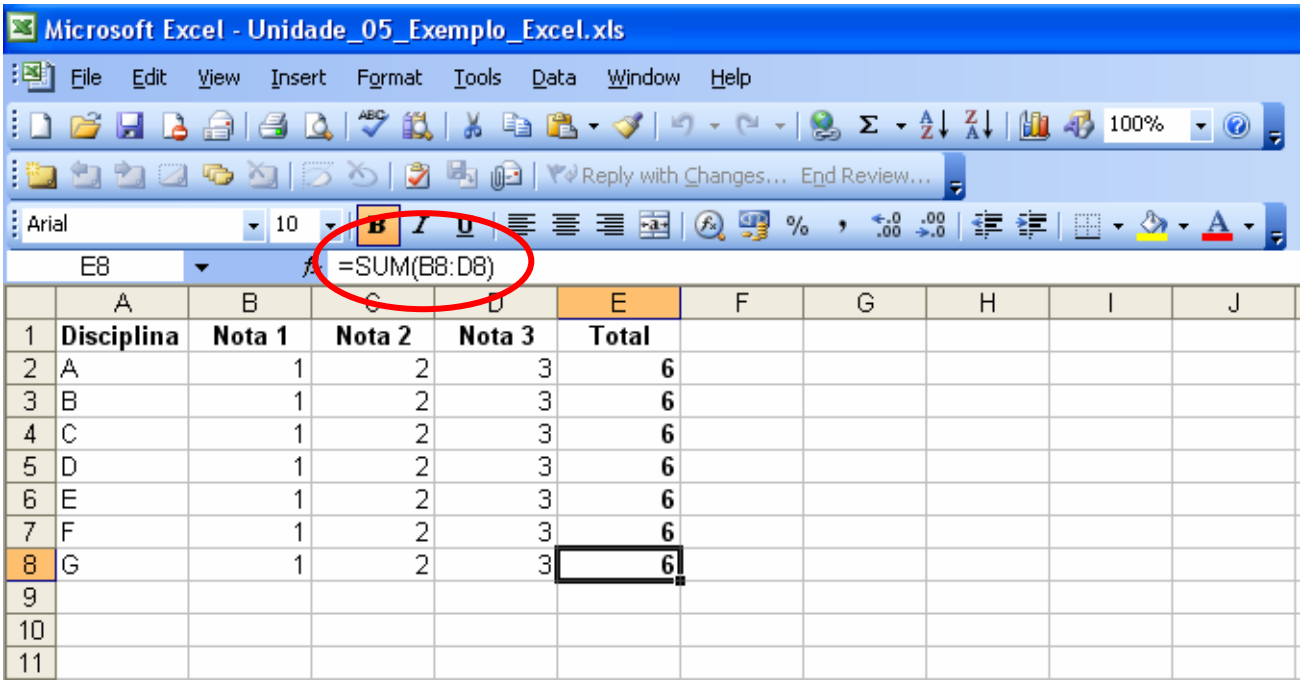

	A	B	C	D	E	F	G	H	I	J
1	**Disciplina**	**Nota 1**	**Nota 2**	**Nota 3**	**Total**					
2	A	1	2	3	**6**					
3	B	1	2	3	**6**					
4	C	1	2	3	**6**					
5	D	1	2	3	**6**					
6	E	1	2	3	**6**					
7	F	1	2	3	**6**					
8	G	1	2	3	**6**					
9										
10										
11										

Atividade Individual #2

Criar uma planilha eletrônica para efetuar o cálculo do peso ideal de uma pessoa.
A planilha vai Receber a altura (h) e sexo (M = masculino e F = feminino) de uma pessoa, calcular e mostrar o seu peso ideal, utilizando a seguinte fórmula:

Para homens: (72.7 * h) – 58
Para mulheres (62.1 * h) - 44.7

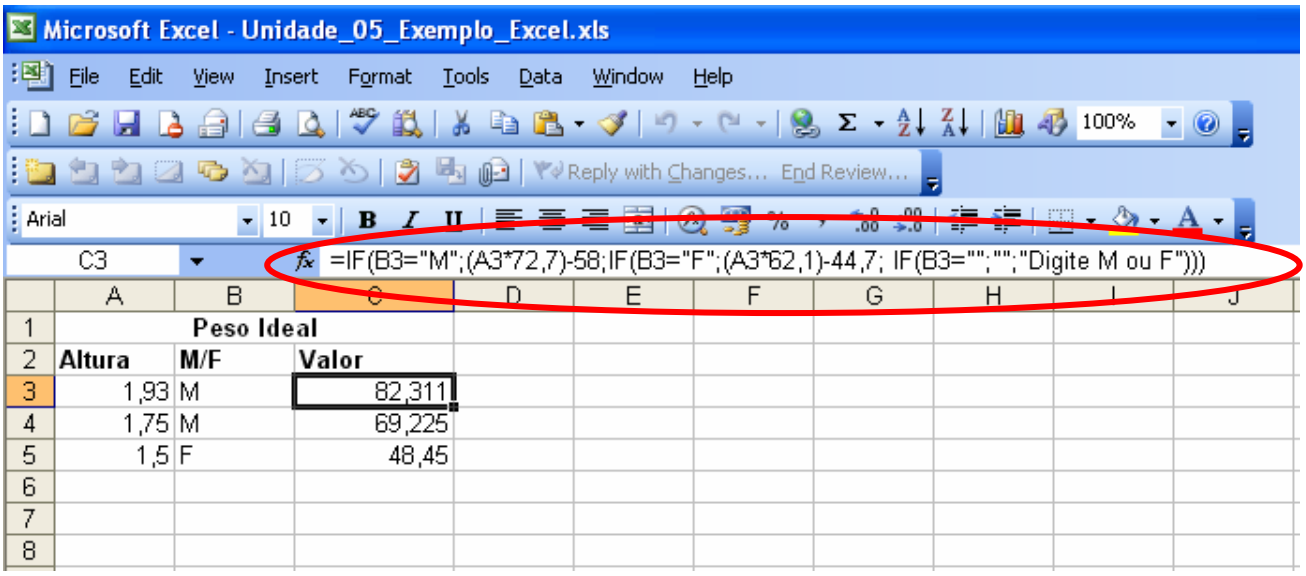

Atividade Individual #3

Criar uma planilha eletrônica que recebe o salário bruto de um trabalhador, calcular e escrever o salário líquido descontando-se:
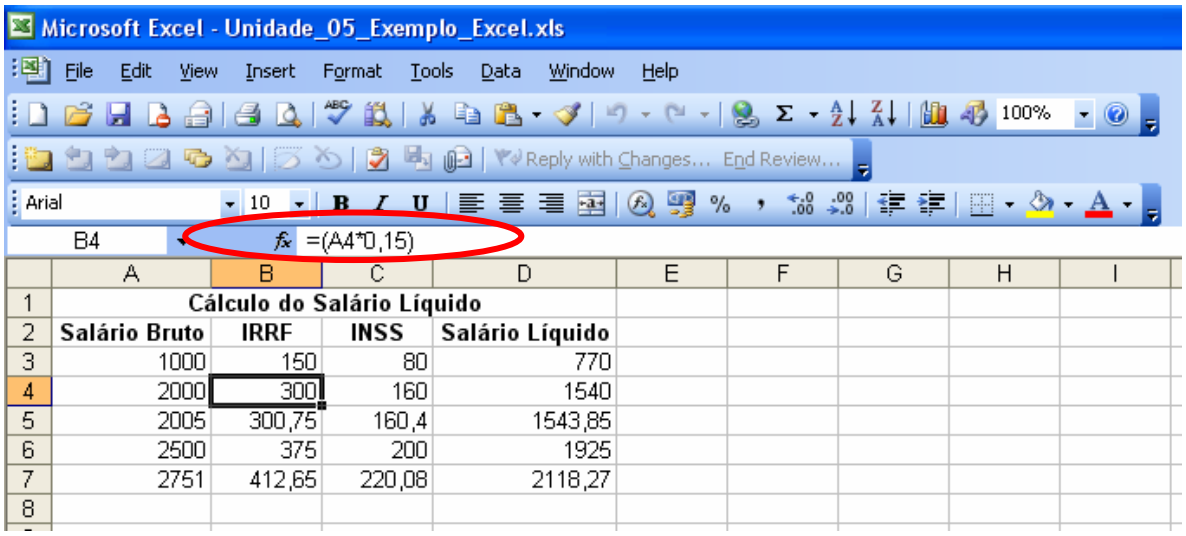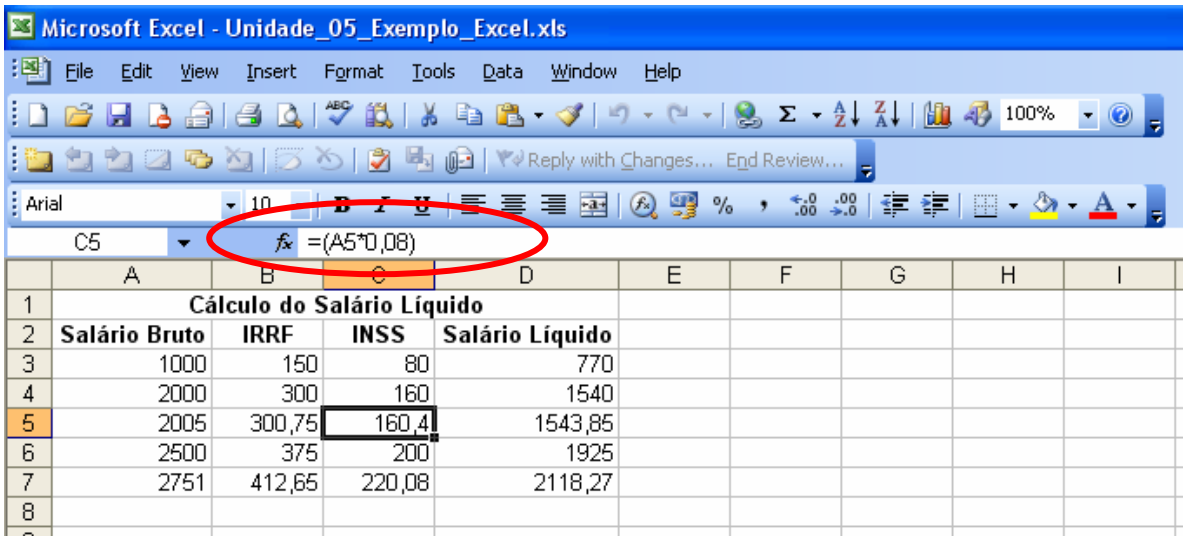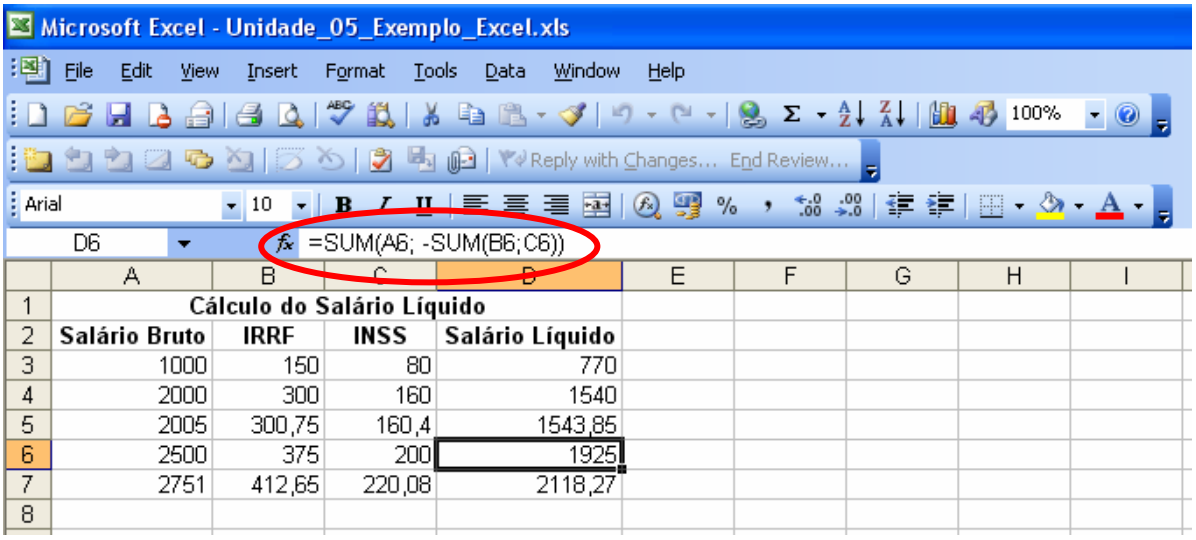
15% de Imposto de Renda e
8% de INSS (Sobre o salário – o IR).